

同步教學使用操作

1. 進入網路學園課程

(1) 網路學園→選擇課程→點擊右方功能欄「線上同步教室」

(2) 學生如透過手機學習請下載 APP(搜尋 Adobe Connect)



(3) 點擊「新增」→「確認」→「新增預約」



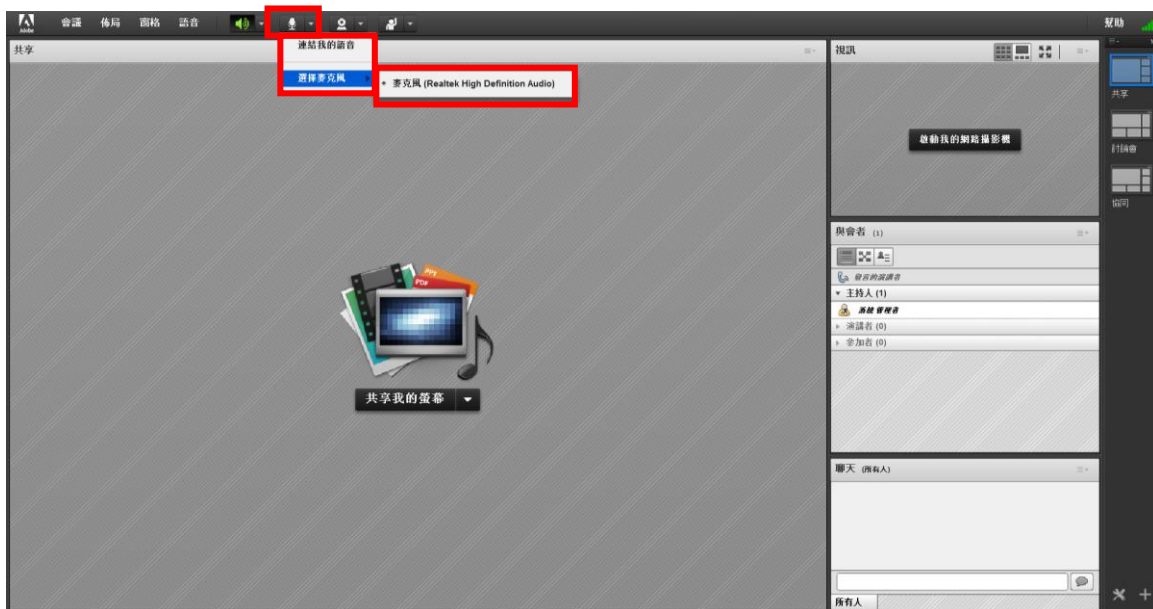
(4) 選擇同步上課日期、開始及結束時間(請依上課時間提前及延長 10 分鐘)

(5) 點擊已設定之同步教室名稱進入同步教室。

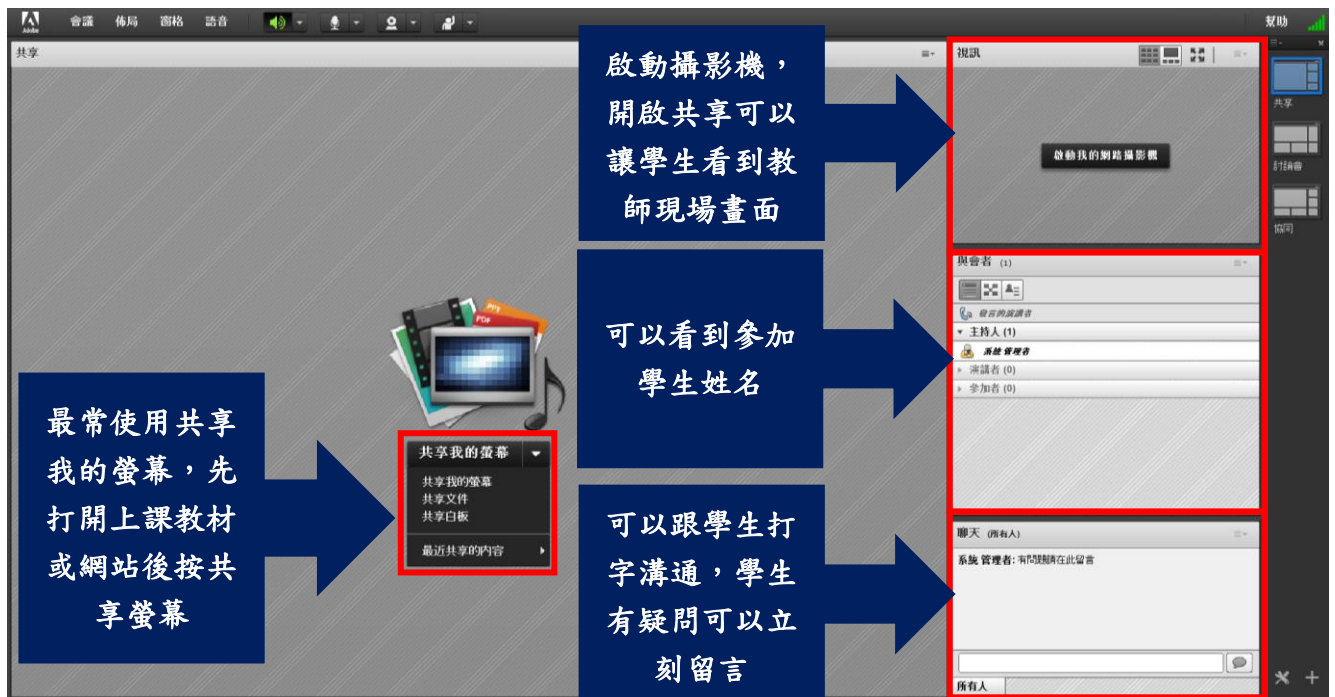


2. 進入同步教室

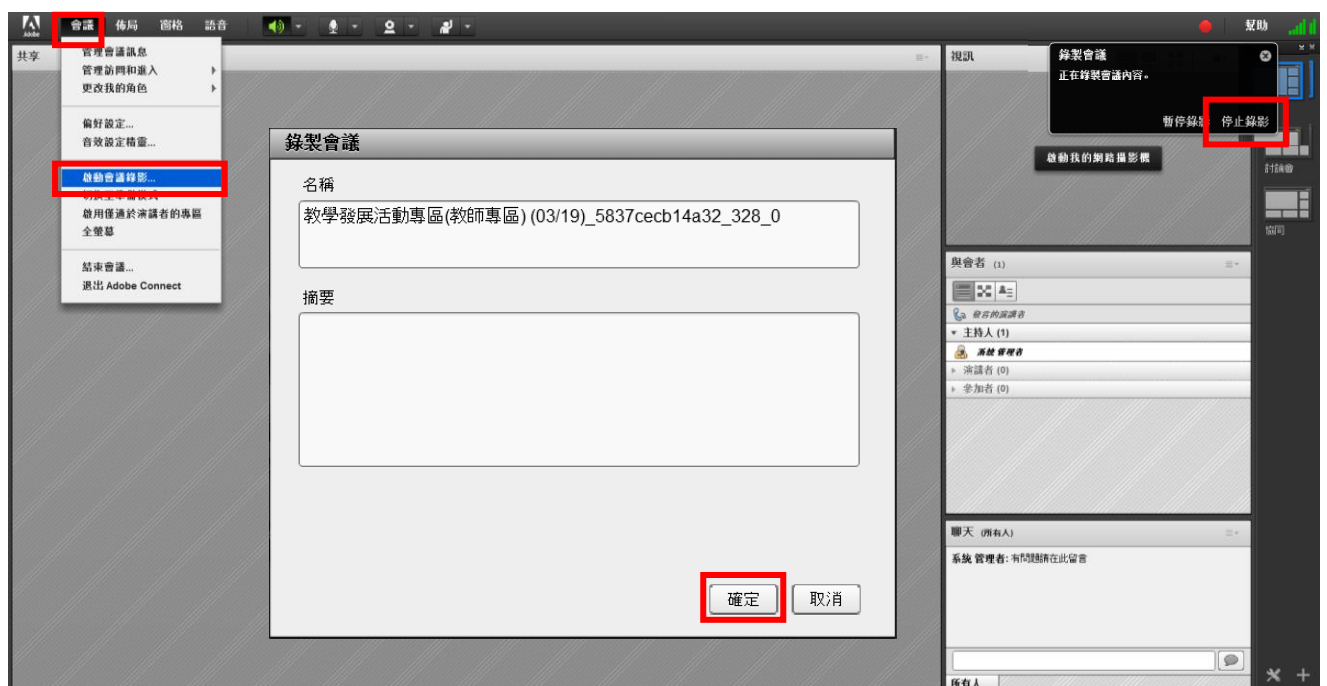
(1) 選擇麥克風及網路攝影機(攝影機可不裝)



(2) 功能介紹如下圖。

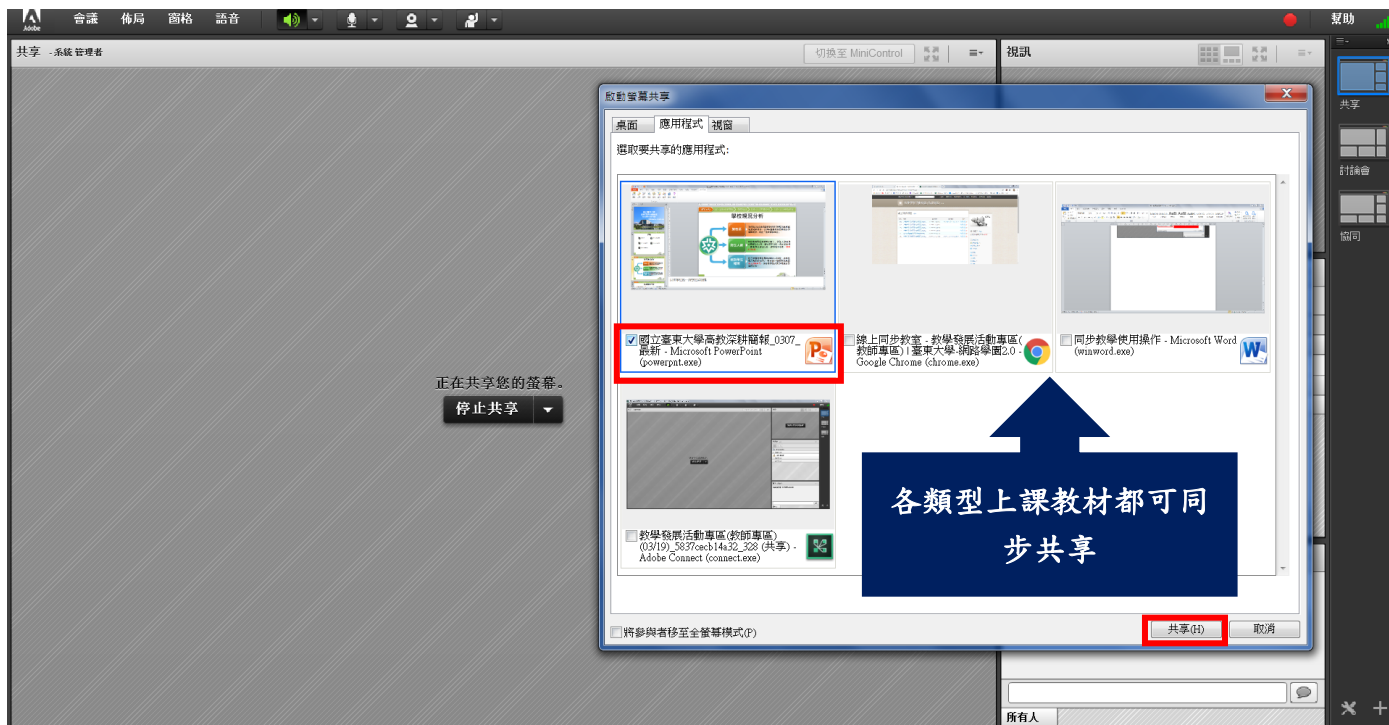


(3) 開始上課，請選擇「會議」→「啟動會議錄影」→課程結束後選擇「停止錄影」



(4) 開啟上課教材後，請選擇「共享我的螢幕」→點選教材→選擇「共享」

(5) 教材講授結束選擇「停止共享」



現況分析 > 107-108成果亮點 > 問題檢討 > 109-111策略架構 > 109-111預期成效

學校現況分析

雙校區

本校自103年8月起學術單位3學院20系所搬遷至知本校區，104年臺東校區因應地方發展與需求，成立「產學創新園區」。

師生人數

本校現有專任教師約198人；學生人數計有大學部3,413名、碩士班353名、博士班48名、進修學士班211名、碩專班570名，**總計4,595名**。

弱勢學生輔導

近三年弱勢學生每年約800-850位，總人數的20.67%，每年投入弱勢**約1,200萬元**，有必要再投入更多支持系統。

目前共享

停止共享

觀察視窗如縮小請點選此按鈕恢復

3. 結束同步教學觀看錄影紀錄

(1) 網路學園→選擇課程→點擊右方功能欄「錄影紀錄」

The screenshot shows the Network Learning 2.0 interface. On the left, there's a list of topics under '1. 網路學園2.0使用說明'. On the right, there's a sidebar with various navigation options. The '錄影紀錄 (2)' option is highlighted with a red box.

1. 網路學園2.0使用說明 新增內容 | 工具

各位辛苦的師長好:

為讓各位師長能更快速使用網路學園各項功能,教學發展中心針對師長們常用的幾項功能做出簡單的步驟說明,希望能讓各位師長更加便利,如有任何疑問也歡迎各位師長來電或預約本中心到辦公室專人服務,電話:089-318855#1141~1144。

- 1.1 新版網路學園系統登入方式
- 1.2 網路學園系統課程介紹(免登入未來與選課系統連結用)
- 1.3 網路學園系統課程設定(含新增課程縮圖、開放課程、新增助教)
- 1.4 新版網路學園2.0新增公告
- 1.5 新版網路學園2.0上傳教材檔案種類說明
- 1.6 新版網路學園2.0系統教材上傳
- 1.7 網路學園2.0設定教材完成條件
- 1.8 網路學園2.0複製其他課程主題、教材
- 1.9 新版網路學園系統下載教材&開放學生下載教材

瀏覽模式 [切換]

您現在的瀏覽模式為 [教師]

- 課程介紹
- 課程活動 (22)
- 課程公告 (3)
- 行事曆
- 討論
- 教材 (29)
- 作業
- 問卷 (3)
- 測驗
- 小組專區
- 線上同步教室 (7)
- 錄影紀錄 (2)

4. 完整操作教學

同步教室操作流程介紹請由網路學園主頁進入，或點擊後方[連結](#)

The screenshot shows the Taichung University Network Learning 2.0 homepage. A dropdown menu is open, showing the 'Adobe Connect Usage Tutorial' (adobe connect使用教學) option. The homepage features a large banner about COVID-19 safety measures, a 'Latest Announcements' (最新公告) section, a 'Campus Calendar' (校園行事曆) section, and a 'Related Links' (相關連結) section.

臺東大學-網路學園2.0 手機版 軟體授權 軟體需求 線上教學 開放課程 我的課程 管理者

注意 嚴重特殊傳染性肺炎
即日起實施全校量體溫活動
有關「體溫量測站」地點、測量工作細則及個案轉診標準
更多訊息請點我

自中國返台14日內若有不適，撥1922依指示就醫，並務必主動告知旅遊史
(資料來源:衛生福利部疾病管制署2020.1.30 備註中心製作)

最新公告 新增 歷史公告

- 1. 大專校院應避免教職員工生非必要或非急迫之出國 HOT 03-19
- 2. 3月24日9:00~20:00 adobe connect系統維護與更新停機通告 HOT 03-17
- 3. 了解身體狀況，全校教職員工體溫監測 HOT 03-03
- 4. 實施全校量體溫活動 HOT 02-26
- 5. 了解身體狀況，體溫監測說明 HOT 02-25

校園行事曆

2020 / 03

日	一	二	三	四	五	六
1	2	3	4	5	6	7
8	9	10	11	12	13	14
15	16	17	18	19	20	21
22	23	24	25	26	27	28
29	30	31				

最近事件

- [03-27] 72週年校慶陸上運動會暨供出校友表揚活動
- [03-28] 72週年校慶水上運動會
- [04-01 ~ 06-30] 應屆畢業生流向上網填答
- [04-02 ~ 04-03] 兒童節及民族掃墓節補假
- [04-06 ~ 04-17] 109學年度轉系、修讀輔系、雙主修及碩班先修生申請
- [04-28 ~ 05-04] 全校期中考試週

相關連結

- 網路學園(103學年度前)
- EverCam下載
- 影片上傳工具
- 教發中心FB粉絲專頁